

Adaugare-Editare Alergeni

Pasi necesari inainte de adaugare-editare:

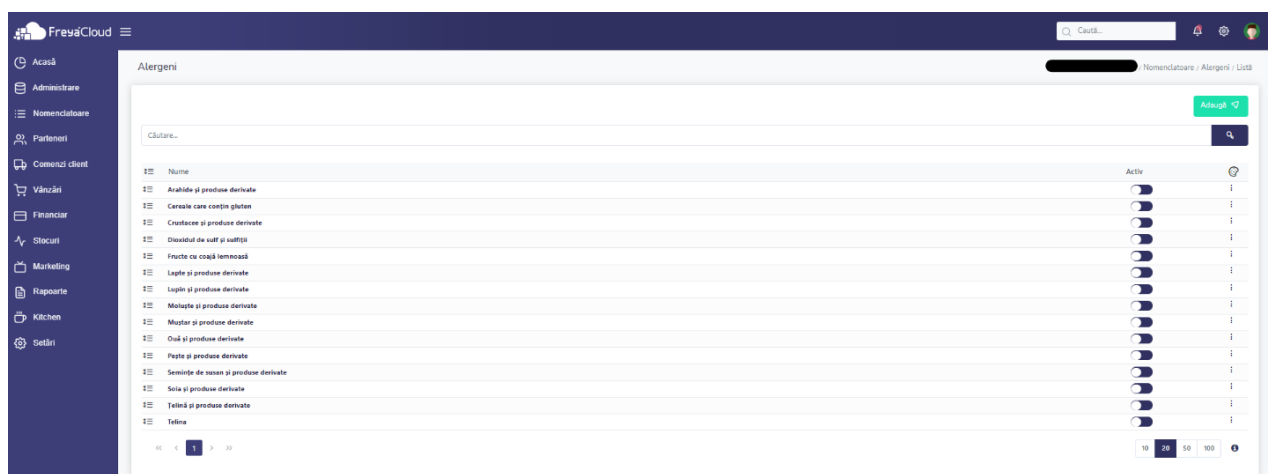
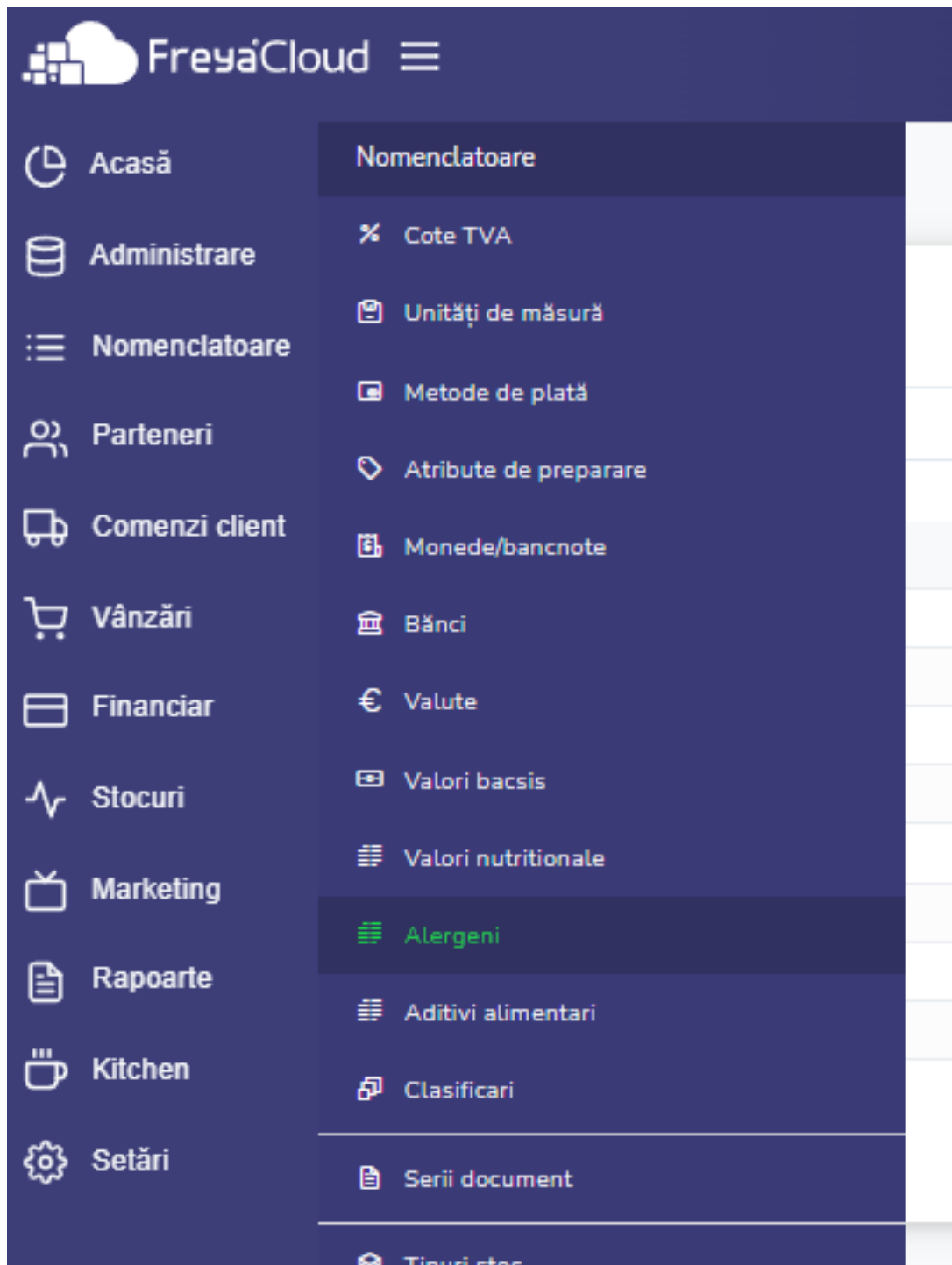
1. Ne asiguram ca avem o versiune de backoffice mai mare sau egala cu 4.0.8.4. Daca avem nevoie de update, se solicita in support.
2. Ne asiguram ca pe grupul de utilizatori din care facem parte avem drepturile de la nomenclatoare pentru vizualizare si adaugare pe: Valori nutritionale, Aditivi alimentari, Alergeni. Daca nu avem aceste drepturi, cerem administratorului sa le acorde din Administrare -> Grupuri de utilizatori
3. Dupa ce drepturile ne-au fost acordate facem log-out log-in.

Adaugare-Editare Alergeni

Navigam la Nomenclatoare -> Alergeni. Aici vom avea pre-populata o lista cu 14 categorii de alergenii:

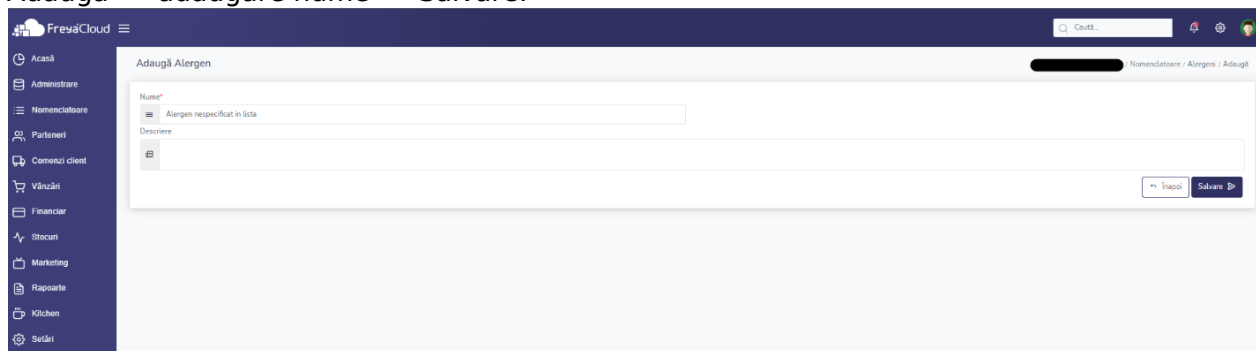
- 1. Cereale care conțin gluten
- 2. Crustacee și produse derivate
- 3. Ouă și produse derivate
- 4. Pește și produse derivate
- 5. Arahide și produse derivate
- 6. Soia și produse derivate
- 7. Lapte și produse derivate
- 8. Fructe cu coajă lemnoasă
- 9. Țelină și produse derivate
- 10. Muștar și produse derivate
- 11. Semințe de susan și produse derivate
- 12. Dioxidul de sulf și sulfitii
- 13. Lupin și produse derivate
- 14. Moluște și produse derivate

Freya Cloud



Freya Cloud

Daca dorim adaugarea unor alergeni care nu sunt cuprinsi il lista pre-populata, apasam Adauga -> adaugare nume -> Salva.



The screenshot shows the 'Adauga Alergen' (Add Allergen) form in the FreyaCloud application. The form is located in the top right of the dashboard, which has a dark blue sidebar with navigation links like 'Acasa', 'Administrare', 'Nomenclatura', 'Parteneri', 'Comenzi client', 'Vanzari', 'Financiar', 'Stocuri', 'Marketing', 'Raportare', 'Kichen', and 'Setari'. The form itself has a white background and a dark blue header bar. It contains two input fields: 'Nume*' (Name) and 'Descriere' (Description). The 'Nume*' field has a placeholder text 'Alergen nescris in lista'. The 'Descriere' field is empty. At the bottom right of the form, there are two buttons: 'Inapoi' (Back) and 'Salva' (Save).

Id-ul solutiei unice: #1059

Autor: : n/a

Ultima actualizare: 2023-03-17 13:23